PiO PARK ご利用までの流れ

コワーキング

事前問い合わせ
まずは電話やホームページの問い合わせフォームからお気軽にご連絡ください。

↓ 登記・住所サービス、個室ブースをご利用希望の方

申込み書類のご提出
大田区産業振興協会が指定する申込み書類をご提出ください。

↓

面接
事業内容やPiO PARKの活用方法などについてお聞かせください。

↓ 利用承認後

↓ コワーキング月額プランのみをご利用希望の方

ご契約・ご利用開始
来館にてご契約手続きをお願いしております。
施設の利用方法やサービスもあわせてご案内します。

イベント

お申込み
ホームページの申請フォームからお申込みください。

↓

利用可否の回答・同意書受け取り
受付担当者より利用可否をメールで回答いたします。
利用に関する同意書をお送りします。

↓

同意書に署名・返信
同意書の内容をご確認いただき、署名のうえ、ご返信ください。

↓

申込み完了
受付担当者と事前打ち合わせのうえ、ご利用ください。

※ドロップインでご利用の場合は、直接施設にお越しください。

コワーキング初回無料体験申込みはこちら ▶▶▶▶▶▶▶▶

PiO PARK

〒144-0041
東京都大田区羽田空港一丁目1番4号
HICity ZONE K201
T E L　070-3297-5094
営業時間　平日・土曜日9時～19時

■ 京急空港線でお越しの方

羽田空港第3ターミナル駅から …… 1分
羽田空港第1・第2ターミナル駅から …… 4分
京急蒲田駅から …… 6分
品川駅から …… 13分

■ 東京モノレールでお越しの方

浜松町駅から …… 18分

■ 車でお越しの方

環状八号線を経由
首都高速道路1号羽田線羽田ICから … 6分

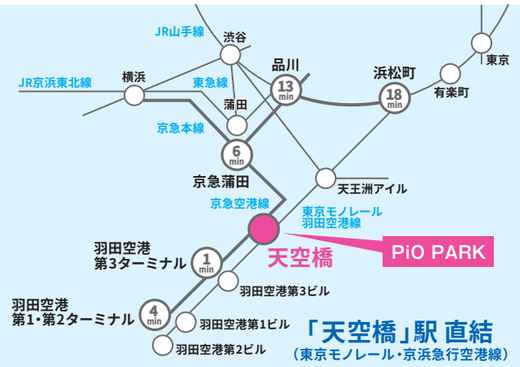

PiO PARK公式ホームページはこちら
https://piopark.net/ ▶▶▶▶

管理・運営：公益財団法人大田区産業振興協会　TEL：03-5579-7971　MAIL：haneda@pio-ota.jp

PiO PARK

ピオパーク／交流空間

イノベーションは、羽田から

PiO PARK

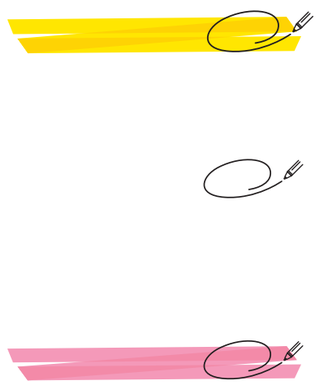

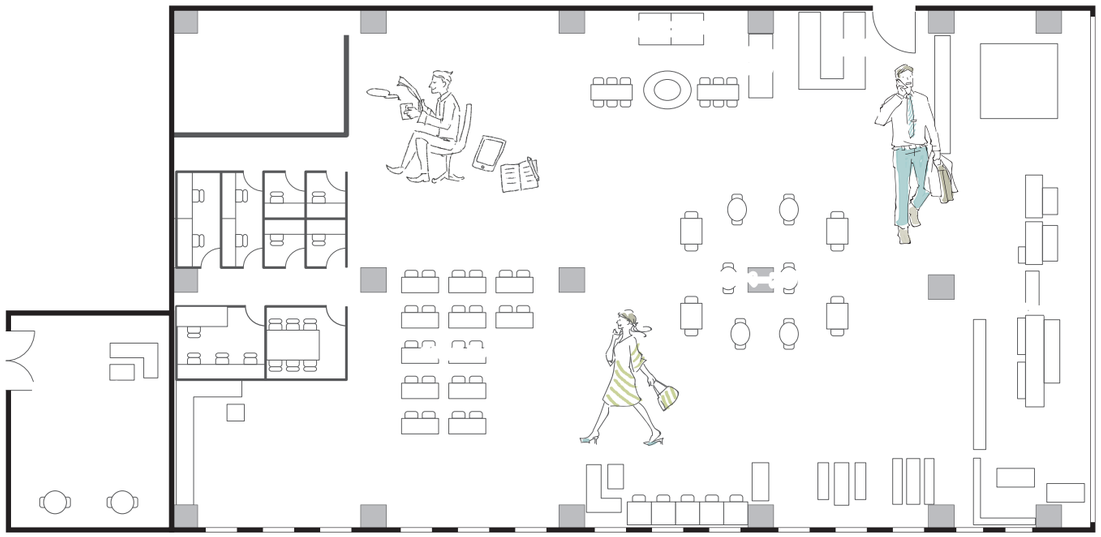

PiO PARK